



**UNIVERSIDADE FEDERAL DA INTEGRAÇÃO LATINO-AMERICANA
PRÓ-REITORIA DE ADMINISTRAÇÃO, GESTÃO E INFRAESTRUTURA
COORDENADORIA DE INFRAESTRUTURA
SEÇÃO DE PROTOCOLO E ARQUIVO**

Manual: CADASTRO e ASSINATURA DIGITAL PELO GOV.BR

*Nesse manual utilizamos o navegador Google Chrome.

Orientações Iniciais

- Para assinar digitalmente é necessário primeiro obter um certificado de assinatura digital. Utilizando o certificado, o procedimento de assinatura pode ser realizado por um portal online ou software.
- Pelo método **GOV.BR** é preciso realizar um cadastro prévio, a assinatura ocorre online no próprio portal.
- Já no método **ICP-EDU**, o certificado é gerado no portal online <https://pessoal.icpedu.rnp.br/home> , a assinatura é realizada por meio de algum software, escolhemos uma versão gratuita do software **FOXIT Reader** (leitor de PDF) como exemplo.
- Siga o índice para facilitar a leitura. Boa sorte!

O que é?

A Conta gov.br é um meio de acesso digital do usuário aos serviços públicos digitais.

Esta Conta garante a identificação de cada cidadão que acessa os serviços digitais do governo.

Essa é a nova proposta do Governo federal, para facilitar a identificação e autenticação do cidadão, privilegiando a governança e a convergência autoritativa, e finalmente o controle de acesso unificado.

Oferece um ambiente de autenticação digital único do usuário aos serviços públicos digitais, ou seja, com um único usuário e senha você poderá utilizar todos os serviços públicos digitais que estejam integrados com a Conta gov.br. Fornece um nível de segurança compatível com o grau de exigência, natureza e criticidade dos dados e das informações pertinentes ao serviço público solicitado.

Fonte: http://faq-login-unico.servicos.gov.br/en/latest/_perguntasdafaq/oquee.html

O que é?



A ICP Edu (Infraestrutura de Chaves Públicas para Ensino e Pesquisa) é uma infraestrutura de criação de certificados digitais e chaves de segurança dentro do ambiente das Instituições Federais de Ensino Superior (IFES) e Unidades de Pesquisa (UPs).

Nesta estrutura, a RNP é a Autoridade Certificadora Raiz (AC Raiz), responsável por credenciar as Autoridades Certificadoras Intermediárias, no caso, IFES e UPs, que estarão então autorizadas a emitir certificados para seus membros.

Vale ressaltar que a ICPEDU é utilizada apenas para transações em aplicações acadêmicas e de pesquisa, e não possui validade legal. Ela portanto complementa, mas não substitui os certificados emitidos pela Infra-Estrutura de Chaves Públicas Brasileiras (ICP-Brasil).

Fonte: <https://ac.ufsc.br/icp-edu/>

Índice

<u>1-Cadastro no portal GOV.BR.....</u>	<u>5</u>
<u>2-Assinar utilizando GOV.BR</u>	<u>16</u>
<u>3-Obter Assinatura Digital ICP-EDU.....</u>	<u>33</u>
<u>4-Assinar utilizando o programa FOXIT Reader.....</u>	<u>43</u>

Realizar cadastro no GOV.BR



gov.br

Governo Federal - Governo do Br x

← → × 🏠 🔒 www.gov.br/pt-br ☆ ⚙️ ☰

gov.br

Órgãos do Governo Acesso à Informação Legislação Acessibilidade ⓘ Entrar 👤

≡ Governo do Brasil

BRASIL, O CACANTE VENDE

O que você procura?

Pesquise em gov.br 🔍

*Terra adorada
Entre outras mil
É o teu Brasil
Brasil!
nada!
não gentil
Brasil!*

PÁTRIA AMADA BRASIL
GOVERNO FEDERAL

CORONAVÍRUS (COVID-19)

📌 Saiba mais 📌 App coronavírus-SUS 📌 Seja solidário: #TodosporTodos 📌 Setor Produtivo: Vamos Vencer

1-Acesse

2
Clique



Uma conta **gov.br** garante a identificação de cada cidadão que acessa os serviços digitais do governo.

Crie sua conta gov.br

Acesse sua conta com

 Número do CPF

Caso não lembre se possui uma conta, digite o número do seu CPF mesmo assim para verificar.


CPF


Digite seu CPF

Avançar

3-Clique

 Banco do Brasil

 Certificado digital

 Certificado digital em nuvem

gov.br - Acesse sua conta

sso.acesso.gov.br/login

Visitante

gov.br

CORONAVÍRUS (COVID-19)

ACESSO À INFORMAÇÃO

PARTICIPE

LEGISLAÇÃO

ÓRGÃOS DO GOVERNO

Alto Contraste

VLibras

Opções de cadastro

Selecione uma das opções e siga as orientações para criar sua conta gov.br.

- Validação Facial no App Meu gov.br
- Banco do Brasil
- Internet Banking
- Número do CPF**
- Certificado digital
- Certificado digital em nuvem

Cancelar

Avançar

Crie sua conta gov.br

Uma conta gov.br garante a identificação do cidadão que acessa os serviços digitais.

Selecione uma opção para criar sua conta com:

o do CPF

bre se possui uma co

mesmo assim para veri

Iremos realizar o cadastro pelo número do CPF.

4-Clique

Cadastro do AcessoGovBr

cadastro.acesso.gov.br/nova-conta/cpf?clientid=5b1db4fd-87e7-4689-9c37-faa2a5663c6c

gov.br

CORONAVIRUS (COVID-19)

ACESSO À INFORMAÇÃO

PARTICIPE

LEGISLAÇÃO

ÓRGÃOS DO GOVERNO

Alto Contraste

VLibras

gov.br

> Criar conta com CPF

Criar conta com CPF

Dados Cadastrais

Validar Dados

Habilitar Cadastro

Cadastrar Senha

1

2

3

4

Preencha os campos abaixo com seus dados

CPF

Digite somente números

Nome Completo

Digite seu nome completo

☒ Li e estou de acordo com os [Termos de uso](#).

☐ Não sou um robô

reCAPTCHA

Privacidade - Termos

[Cancelar](#)

[Avançar](#)

5-Dados pessoais: Preencha o CPF e nome completo

6-Marque "Li e estou de acordo com os Termos de uso".

7-Marque "Não sou um robô". Clique em Avançar.

8-Clique

Cadastro

Dados Pessoais

Validar Dados

Habilitar Cadastro

Cadastrar Senha

Para validarmos os dados que você enviou, responda as perguntas abaixo:

Qual é o seu mês de nascimento?

AGOSTO MARÇO JUNHO FEVEREIRO ABRIL OUTUBRO SETEMBRO

Qual é o primeiro nome da sua mãe?

ELESA GUIDA JOSELIA ILUNDI DEBORA LUCIANA ZAIDA

Em que dia você nasceu?

26 23 18 10 14 12 16

CANCELAR

CONTINUAR

9-Validar Dados: Responda as perguntas e clique em CONTINUAR.

Cadastro

Progresso: Dados Pessoais (✓) | Validar Dados (✓) | **Habilitar Cadastro** (○) | Cadastrar Senha (○)

☒ Por e-mail
Seu e-mail []@gmail***** receberá um link para criação da sua senha.

☐ Por SMS
Você receberá um número para validação da sua conta no número (81) [] 5

10-Habilitar Cadastro: Selecione como deseja receber código ou link para criar a senha de acesso e **clique** em CONTINUAR.

gov.br

ALTO CONTRASTE

VIBRAS

Cadastro > Habilitar Cadastro

Cadastro

Dados Pessoais Validar Dados Habilitar Cadastro Cadastrar Senha

Código de validação enviado com sucesso!

Enviamos um código de validação via SMS para o telefone (61) [redacted] 5 para que você possa validar o seu cadastro.

Informe o código de validação recebido abaixo:

Código de Validação recebido via SMS

CANCELAR VALIDAR CADASTRO NÃO RECEBI O SMS

Acesso à Informação

PÁTRIA AMADA BRASIL GOVERNO FEDERAL

Siga as instruções que receber por SMS ou e-mail.

Habilitar Cadastro: Caso não receba o código de validação, clique em Não recebi o SMS e repita o procedimento.

11-Preencha o código de Validação recebido e **clique** em VALIDAR CADASTRO.

Cadastro

Dados Pessoais

Validar Dados

Habilitar Cadastro

Cadastrar Senha

Crie sua senha

CANCELAR

CRIAR SENHA

12-Cadastrar Senha: Preencha sua nova senha e ***clique*** em Criar Senha.

Cadastro

Dados Pessoais

Validar Dados

Habilitar Cadastro

Cadastrar Senha

Senha cadastrada com sucesso!

Seu cadastro foi confirmado. Para acessar Plataforma - Brasil será necessário utilizar sua nova senha.

[ENTRAR COM GOV.BR](#)

13-Senha cadastrada com sucesso!

Assim que a senha for cadastrada, **clique** em Entrar com GOV.BR para “logar” e acessar os serviços do portal.



Parabéns! você realizou o cadastro no GOV.BR



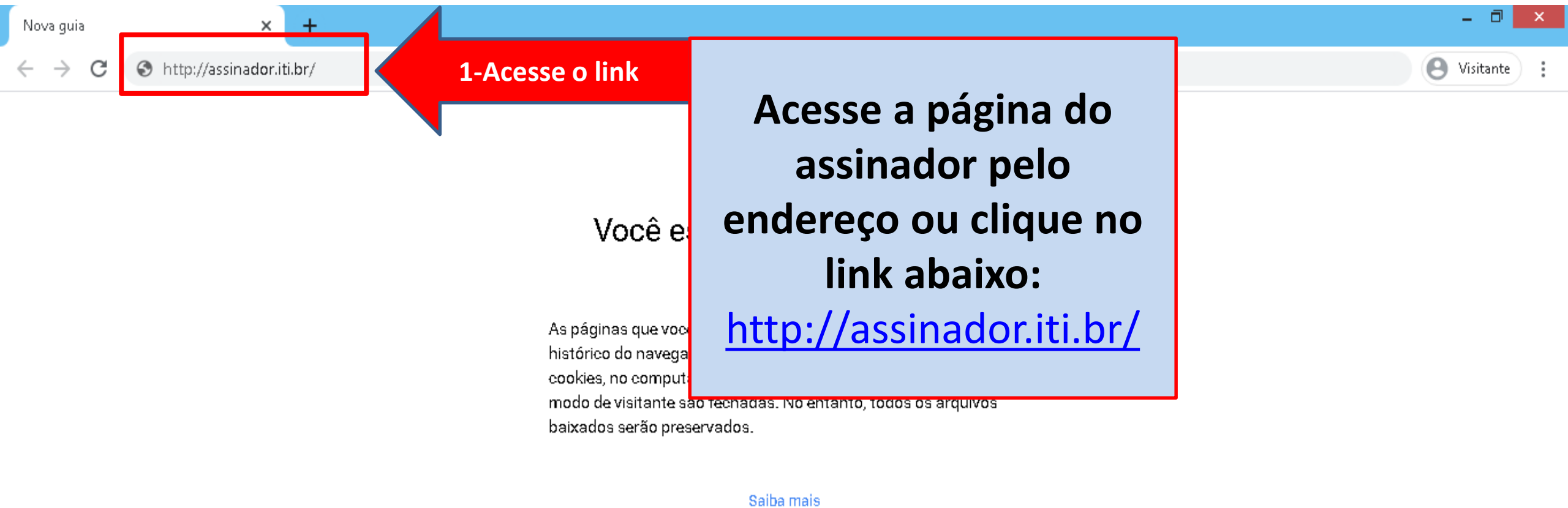
Como assinar digitalmente pelo GOV.BR



<http://assinador.iti.br/>

gov.br

1º Passo: Acesse o site <http://assinador.iti.br/>



Nova guia x +

← → ↻ http://assinador.iti.br/ 1-Acesse o link

Acesse a página do assinador pelo endereço ou clique no link abaixo:

<http://assinador.iti.br/>

Você e

As páginas que você visita são armazenadas no histórico do navegador. Os cookies, no computador, são armazenados no modo de visitante são rejeitados. No entanto, todos os arquivos baixados serão preservados.

Saiba mais

gov.br - Acesse sua conta

ssso.acesso.gov.br/login?client_id=assinador.iti.br

gov.br

LEGISLAÇÃO

ÓRGÃOS DO GOVERNO

Alto Contraste

VLibras

Visitante

2

Você será redirecionado automaticamente para esta página do GOV.BR

Uma conta **gov.br** garante a identificação de cada cidadão que acessa os serviços digitais do governo.

Crie sua conta gov.br

3

Caso já tenha acesso, digite seu CPF e clique em Avançar.

4

Caso não tenha acesso, crie sua conta. Para auxílio, busque o Manual de Cadastro no GOV.BR da PROAGI/UNILA.

Acesse sua conta com

Número do CPF

Caso não lembre se possui uma conta, digite o número do seu CPF mesmo assim para verificar.

CPF

Digite seu CPF

Avançar

Banco do Brasil

Certificado digital

Certificado digital em nuvem


gov.br - Acesse sua conta

gov.br

CORONAVÍRUS (COVID-19) ACESSO À INFORMAÇÃO PARTICIPE LEGISLAÇÃO ÓRGÃOS DO GOVERNO

gov.br

Alto Contraste VLibras



Digite sua senha para acessar o login único do governo federal.

Digite sua senha

CPF
XXX.XXX.XXX-XX

Senha

[Esqueci minha senha](#)

[Cancelar](#) [Entrar](#)

[Dúvidas frequentes](#)

5

Digite sua senha e clique em Entrar.

gov.br - Acesse sua conta

← → ↻ 🏠 🔒 sso.acesso.gov.br/authorize?scope=openid+email+phone+profile+rfb_completo+govbr_confialidades&response_type=code&redirect_uri=https%3A%2F... ☆ ⚙️ A Pausada ⋮

gov.br

CORONAVÍRUS (COVID-19) ACESSO À INFORMAÇÃO PARTICIPE LEGISLAÇÃO ÓRGÃOS DO GOVERNO ▾

gov.br

Alto Contraste VLibras

Confirmação de contato

Para prosseguir para **Portal de Assinatura Avançada** é necessário atualizar o seu cadastro.

Celular:

Ex: (xx) xxxxx-xxxx

Enviar código

6

Digite seu número de celular para receber um código de confirmação por SMS.

Acesso à Informação

PÁTRIA AMADA BRASIL GOVERNO FEDERAL

gov.br - Acesse sua conta

sso.acesso.gov.br/authorize?scope=openid+email+phone+profile+rfb_completo+govbr_confiabilidades&response_type=code&redirect_uri=https%3A%2F...

gov.br

CORONAVÍRUS (COVID-19) ACESSO À INFORMAÇÃO PARTICIPE LEGISLAÇÃO ÓRGÃOS DO GOVERNO

gov.br

Alto Contraste VLibras

Confirmação de contato

Para prosseguir com o cadastro.

Celular (82) 9...

Confirmar SMS

Código enviado. Verifique as mensagens SMS no seu celular.

Código de confirmação SMS:

Tentar novamente Validar código

7

Insira o código recebido por SMS e clique em Validar código.

Acesso à Informação PATRIA AMADA BRASIL GOVERNO FEDERAL

gov.br - Acesse sua conta

← → ↻ 🏠 sso.acesso.gov.br/authorize?scope=openid+email+phone+profile+rfb_completo+govbr_confiabilidades&response_type=code&redirect_uri=https%3A%2F%2F... ☆ 🗨️ ⚙️ A Pausada

gov.br

CORONAVÍRUS (COVID-19) ACESSO À INFORMAÇÃO PARTICIPE LEGISLAÇÃO ÓRGÃOS DO GOVERNO

gov.br

Alto Contraste VLibras

Confirmação de contato

Confirmar SMS

Número de celular confirmado com sucesso.

✓

8

Aguarde a confirmação com sucesso.

Acesso à Informação

PÁTRIA AMADA BRASIL GOVERNO FEDERAL

gov.br - Acesse sua conta

gov.br

CORONAVÍRUS (COVID-19) | ACESSO À INFORMAÇÃO | PARTICIPE | LEGISLAÇÃO | ÓRGÃOS DO GOVERNO

gov.br

Alto Contraste | VLibras

Autorização de uso de dados pessoais

Serviço: Portal de Assinatura Avançada

Este serviço precisa utilizar as seguintes informações pessoais do seu cadastro:

- Identidade gov.br
- Nome e foto
- Endereço de e-mail
- Número de telefone celular
- Dados cadastrais da RFB: CPF, nome completo, naturalidade, sexo, data de nascimento, endereço de e-mail, endereço completo, entre outros
- Confiabilidades de sua conta

A partir da sua aprovação, a aplicação acima mencionada e a plataforma gov.br utilizarão as informações listadas acima, respeitando [os termos de uso e a política de privacidade](#).

Negar

Autorizar

9

Leia o texto e clique em Autorizar.

Autorização de uso de dados pessoais

Serviço: Confiabilidades Gov.br

Este serviço precisa utilizar as seguintes informações pessoais do seu cadastro:

- Identidade gov.br
- Nome e foto
- Adquirir confiabilidade de cadastro básico
- Adquirir confiabilidade de certificado digital
- Adquirir confiabilidade através de questionário on-line da Previdência
- Adquirir confiabilidade de servidor público
- Confiabilidades de sua conta
- Adquirir confiabilidade através de validação facial
- Adquirir confiabilidade através de Internet Banking do Banco do Brasil
- Adquirir confiabilidade através de balcão do TSE

A partir da sua aprovação, a aplicação acima mencionada e a plataforma gov.br utilizarão as informações listadas acima, respeitando [os termos de uso e a política de privacidade](#).

Negar

Autorizar

10

Novamente, leia o texto e clique em Autorizar.

Privacidade Selos de Confiabilidade

Selos de Confiabilidade

Você já possui as seguintes confiabilidades:



11

É necessário possuir mais um selo de confiabilidade além da conta básica. Há vários meios de obter um selo de confiabilidade, um deles é pelo SIGEPE, que iremos usar como exemplo. Role para o fim da página e procure pelo Cadastro Via SIGEPE.

Para prosseguir para [Portal de Assinatura Avançada](#) é necess

CONTA COMPROVADA

CADASTRO VIA VALIDAÇÃO BIOMÉTRICA

Validação do cadastro via biometria facial através do balcão do Tribunal Superior Eleitoral (TSE)



Cadastro validado por Biometria Facial (TSE)

CADASTRO VIA CERTIFICADO DIGITAL

Validação e autenticação do cadastro via Certificado Digital compatível com as especificações da Infraestrutura de Chaves Públicas Brasileira (ICP-BRASIL)



Cadastro validado por certificado digital

CONTA VERIFICADA

CADASTRO PRESENCIAL

Validação e autenticação do cadastro via balcão



Cadastro via Balcão dos Correios



Cadastro via Balcão do Denatran



Cadastro via Balcão do INSS

CADASTRO VIA VALIDAÇÃO BIOMÉTRICA

Validação e autenticação do cadastro via reconhecimento facial



Cadastro validado por Biometria Facial (Denatran)

CADASTRO VIA INTERNET BANKING

Validação por meio de Internet Banking



Cadastro via Internet Banking



Cadastro via Internet Banking do Banco do Brasil

CADASTRO VIA SIGEPE

Validação e autenticação do cadastro via usuário e senha do Sigep



Cadastro validado em base de dados de servidores públicos da União

12

Clique nessa opção, insira sua senha SIGEPE e obtenha o Selo de Confiabilidade.


Privacidade > Selos de Confiabilidade

✓ Você adquiriu as confiabilidades necessárias. Aguarde, em instantes você será redirecionado de volta para Portal de Assinatura Avançada

Selos de Confiabilidade


Você já possui as seguintes confiabilidades:

CONTA BÁSICA



Cadastro via Carrossel de Perguntas

CONTA VERIFICADA



Cadastro via Sigepe

Com esses 2 (dois) selos, já é possível realizar a assinatura digital.

Para prosseguir para [Portal de Assinatura Avançada](#) é necessário

CONTA COMPROVADA

CADASTRO VIA VALIDAÇÃO BIOMÉTRICA

Validação do cadastro via biometria facial através de balcão do Tribunal Superior Eleitoral (TSE)

Clique em Portal de Assinatura Avançada.

Assinador de Documentos | Assin

assinador.iti.br/assinatura/index.xhtml

gov.br

CORONAVIRUS (COVID-19) ACESSO À INFORMAÇÃO PARTICIPE LEGISLAÇÃO ÓRGÃOS DO GOVERNO

gov.br

Assinatura de documento

Escolha um arquivo para assinar

Escolha apenas arquivos .DOC ou .DOCX ou .ODT ou .PDF com até 100MB.

Escolher arquivo Assinar Digitalmente

15

Clique em Escolher arquivo e selecione o arquivo desejado ou arraste o arquivo para o espaço abaixo:

Arraste e solte o arquivo do seu computador aqui

v1.7.10-govbr (commit: c327103)

Acesso à Informação


PÁTRIA AMADA BRASIL GOVERNO FEDERAL

Assinatura de documento

Assinatura digital não encontrada

O arquivo atual não foi assinado digitalmente.

- Para assinar:
1. Clique no PDF e posicione sua assinatura
 2. Clique no botão "Assinar Digitalmente"
 3. Confirme o código recebido por mensagem SMS
 4. Salve o documento assinado clicando em "Baixar documento assinado"



Siga as instruções.



Escolher arquivo Assinar Digitalmente Baixar certificado

1 de 35 100%



UNIVERSIDADE FEDERAL DA INTEGRAÇÃO LATINO-AMERICANA
PRÓ-REITORIA DE ADMINISTRAÇÃO, GESTÃO E INFRAESTRUTURA
COORDENADORIA DE INFRAESTRUTURA
SEÇÃO DE PROTOCOLO E ARQUIVO

Assinador de Documentos | Assin...

gov.br

Assinatura de

Assinatura digital não encontrada

O arquivo atual não foi assinado digitalmente.

Para assinar:

1. Clique no PDF e posicione sua assinatura
2. Clique no botão **"Assinar Digitalmente"**
3. Confirme o código recebido por mensagem SMS
4. Salve o documento assinado clicando em **"Baixar documento assinado"**

https://assinatura-api.iti.br/autorizar?urlCliente=https://assinador.iti.br&uws_cas=true&ticket=ST-5081-GGsKXv8bamclKzxAmcj1pA... -

assinatura-api.iti.br/autorizar?urlCliente=https://assinador.iti.br&uws_cas=true&ticket=ST-5081-GGsKXv8bamclKzxAmcj1pAay21Ecas.iti.br

gov.br Portal de assinatura
Serviço de assinatura digital de documentos

Provedores de Assinatura disponíveis

gov.br Gov.BR
Certificado digital emitido pelo portal Gov.BR

Usar Gov.BR

18

Será aberta essa página contendo os provedores de assinatura disponíveis

Clique em Usar GOVBR.

Assinador de Documentos | Assin

gov.br

Assinatura de

Assinatura digital não encontrada

O arquivo atual não foi assinado digitalmente.

Para assinar:

1. Clique no PDF e posicione sua assinatura
2. Clique no botão "Assinar Digitalmente"
3. Confirme o código recebido por mensagem SMS
4. Salve o documento assinado clicando em "Baixar documento assinado"

https://cas.itl.br/oauth2.0/authorize?response_type=code&redirect_uri=https%3A%2F%2Fassinatura-api.itl.br%2FoauthCallback%3Ft... -

cas.itl.br/oauth2.0/authorize?response_type=code&redirect_uri=https%3A%2F%2Fassinatura-api.itl.br%2FoauthCallback%3Ftipo%3Dgovbr&state=YGvK...

**Portal de assinatura**
Serviço de assinatura digital de documentos

Autorização

Você autoriza o serviço Assinatura API Service a assinar digitalmente documentos?

Um SMS com o código foi enviado para o seu celular. Por favor, digite o código para autorizar a assinatura digital.

Código:

[Cancelar](#)[Re-enviar SMS](#)[Autorizar](#)

19

20

Insira o código recebido por SMS e clique em Autorizar.

Assinador de Documentos | Assinar

assinador.iti.br/assinatura/index.xhtml

gov.br

CORONAVIRUS

ÓRGÃOS DO GOVERNO

Assinatura de documento

Assinado digitalmente por:

Escolher arquivo Assinar Digitalmente **Baixar arquivo assinado** Baixar certificado


1 de 35 110%

gov.br

Documento assinado digitalmente

Data: 24/09/2020 07:55:28-0300

CNPJ:



UNIVERSIDADE FEDERAL DA INTEGRAÇÃO LATINO-AMERICANA
PRÓ-REITORIA DE ADMINISTRAÇÃO, GESTÃO E INFRAESTRUTURA
COORDENADORIA DE INFRAESTRUTURA
SEÇÃO DE PROTOCOLO E ARQUIVO

Clique em Baixar Arquivo Assinado e obtenha o arquivo assinado digitalmente.

21

Parabéns agora você possui um arquivo assinado digitalmente!



gov.br

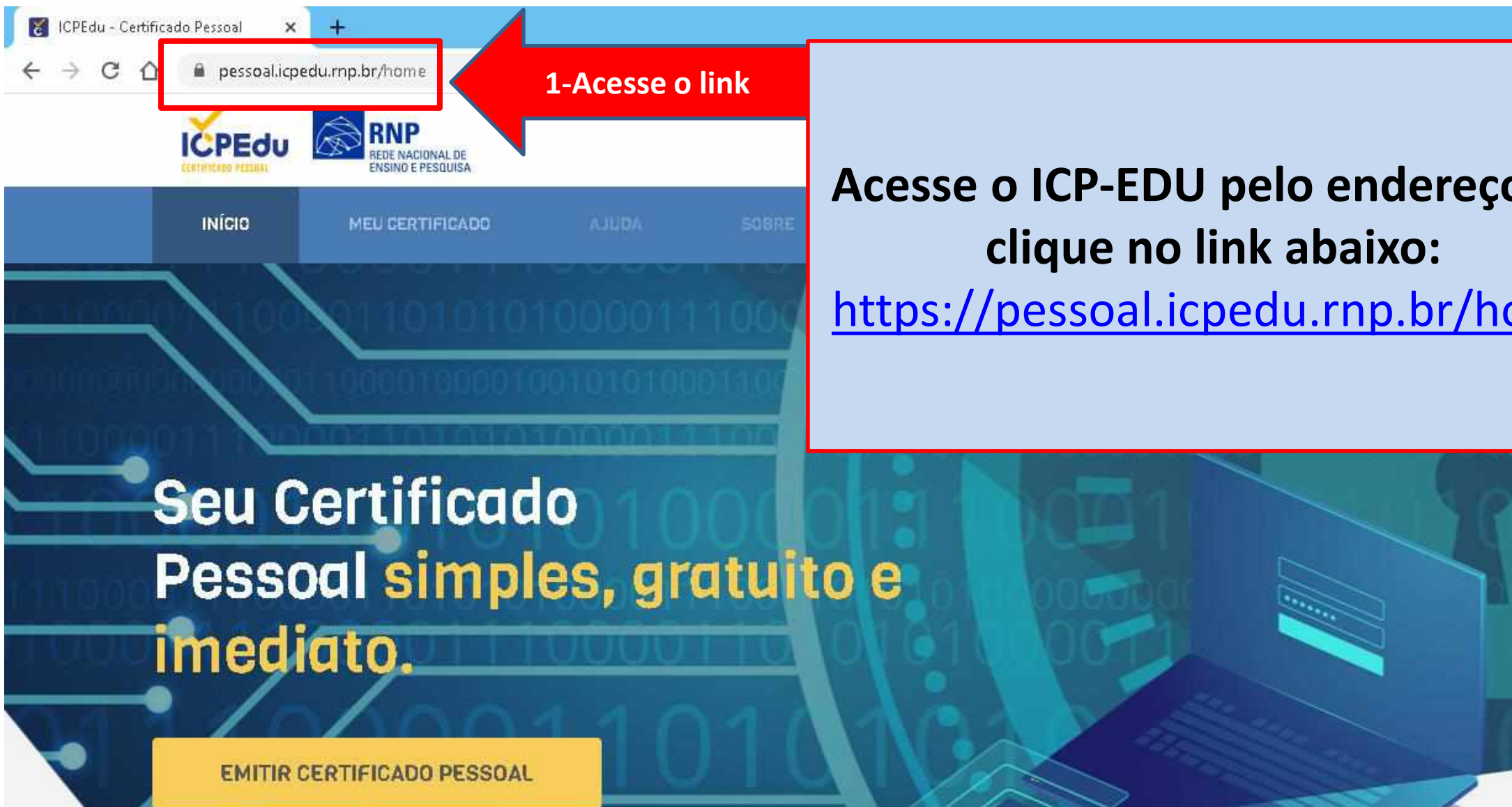
Gerar certificado digital ICP-EDU



PASSO A PASSO



1º Passo: Acesse o site <https://pessoal.icpedu.rnp.br/home>



The screenshot shows a web browser window with the address bar containing the URL pessoal.icpedu.rnp.br/home. A red box highlights the address bar, and a red arrow points to it with the text "1-Acesse o link". The website header includes the ICPEDU logo and the RNP logo (REDE NACIONAL DE ENSINO E PESQUISA). The main navigation bar has links for INÍCIO, MEU CERTIFICADO, AJUDA, and SOBRE. The main content area features a large blue background with binary code and a laptop illustration. The text "Seu Certificado Pessoal simples, gratuito e imediato." is displayed in white and yellow. A yellow button at the bottom says "EMITIR CERTIFICADO PESSOAL".

1-Acesse o link

Acesse o ICP-EDU pelo endereço ou clique no link abaixo:
<https://pessoal.icpedu.rnp.br/home>

Seu Certificado
Pessoal **simples, gratuito e imediato.**

EMITIR CERTIFICADO PESSOAL

 **cafe** comunidade acadêmica federada

Defina sua organização de origem para autenticá-lo e utilize os serviços e facilidades da Comunidade Acadêmica Federada (CAFe).

Caso você pertença a mais de uma instituição, escolha aquela que deseja que passe suas informações para o serviço que pretende utilizar.

Selecione sua Instituição de origem

Escolha uma instituição...

☐ Memorize a seleção para esta sessão.

Prosseguir

 **RNP** REDE NACIONAL DE PESQUISA

 **MINISTÉRIO DO TURISMO**

 **MINISTÉRIO DA DEFESA**

2

Clique e selecione a Instituição de origem



Defina sua organização de origem para autenticá-lo e utilize os serviços e facilidades da Comunidade Acadêmica Federada (CAFe).

Caso você pertença a mais de uma instituição, escolha aquela que deseja que passe suas informações para o serviço que pretende utilizar.

Selecione sua Instituição de origem

- UNIFESP - Universidade Federal de São Paulo
- UNIFESSPA - Universidade Federal do Sul e Sudeste do Pará
- UNIFOR - Universidade de Fortaleza
- UNIFRAN - Universidade de Franca
- UNIGRANRIO - Universidade do Grande Rio
- UNIJORGE - Centro Universitário Jorge Amado
- UNIDUI - Universidade Regional do Nordeste do Estado do Rio Grande do Sul
- UNILA - Universidade Federal da Integração Latino-Americana**
- UNILAB - Univ. da Integração Int. da Lusofonia Afro-Brasileira
- UNINOVE - Universidade Nove de Julho
- UNINTA - Centro Universitário INTA
- UNIOESTE - Universidade Estadual do Oeste do Paraná
- UNIP - Universidade Paulista
- UNIPAMPA - Universidade Federal do Pampa

Selecione UNILA

3



Login em Certificado Pessoal

Usuário

Senha

☐ Não salvar as credenciais.

☐ Limpar as autorizações realizadas previamente para este serviço.

Login

Certificado Pessoal ICPEdu

> Esqueceu a senha?

**Digite usuário e senha
(os mesmos do acesso
aos computadores da
UNILA).**

4

Clique em Login

5

ICPEdu - Certificado Pessoal

peessoal.icpedu.rnp.br/protected/common/certificate/start

ICPEdu

CERTIFICADO PESSOAL

RNP

REDE NACIONAL DE ENSINO E PESQUISA

UNILA

INÍCIO

MEU CERTIFICADO

AJUDA

SOBRE

MEU CERTIFICADO

EMITIR CERTIFICADO DIGITAL

1. USUÁRIO

2. SENHA

3. CONFIRMAÇÃO

4. FINALIZAÇÃO

CONFIRA SEUS DADOS DE USUÁRIO

As informações a seguir foram fornecidas por UNILA - Universidade Federal da Integração Latino-Americana via CAFé, e farão parte do seu Certificado Pessoal.

NOME:

GPF:

E-MAIL:

NASCIMENTO:

CONFIRMAR DADOS

6

Confira seus dados.

7

Clique em CONFIRMAR DADOS

CANCELAR EMISSÃO

38

UNILA

Universidade Federal da Integração Latino-Americana

ICPEdu - Certificado Pessoal

← → ↻ 🏠 🔒 pessoal.icpedu.rnp.br/protected/common/certificate/start

ICPEdu **RNP**
CERTIFICADO PESSOAL REDE NACIONAL DE ENSINO E PESQUISA

INÍCIO **MEU CERTIFICADO** AJUDA SOBRE

MEU CERTIFICADO

EMITIR CERTIFICADO DIGITAL

1. USUÁRIO 2. SENHA 3. CONFIRMAÇÃO 4. FINALIZAÇÃO

DEFINA UMA SENHA

Esta senha será necessária para usar seu certificado digital.

SENHA:

CONFIRMAR SENHA:

A senha deve conter:

- mínimo de 8 caracteres
- pelo menos 3 das seguintes condições: um número, um caracter especial, um caracter maiúsculo e um minúsculo.

LEMBRETE DA SENHA:

Você poderá acessar este lembrete depois da emissão do certificado.

ATENÇÃO! Esta senha não poderá ser recuperada, em caso de perda será necessário emitir um novo certificado digital.



**Defina uma senha e
avance.**

ICPEdu - Certificado Pessoal

pessoal.icpedu.rnp.br/protected/common/certificate/start

ICPEdu

CERTIFICADO PESSOAL

RNP

REDE NACIONAL DE ENSINO E PESQUISA

UNILA

INÍCIO

MEU CERTIFICADO

AJUDA

SOBRE

MEU CERTIFICADO

EMITIR CERTIFICADO DIGITAL

1. USUÁRIO

2. SENHA

3. CONFIRMAÇÃO

4. FINALIZAÇÃO

FINALIZAÇÃO

Seu certificado está disponível para download.

Certificado emitido com sucesso!

Certificado Pessoal

Certificado ativo

Faça agora o download do seu certificado digital e guarde o arquivo em local seguro

ATENÇÃO! Você não poderá realizar o download depois.

DECLARO QUE GUARDAREI O ARQUIVO DO CERTIFICADO EM LOCAL SEGURO.

Clique e confirme a declaração



INÍCIO

MEU CERTIFICADO

AJUDA

SOBRE

FINALIZAÇÃO

Seu certificado está disponível para download.

Certificado emitido com sucesso!



Certificado Pessoal

Certificado ativo

Faça agora o download do seu certificado digital e guarde o arquivo em local seguro

ATENÇÃO! Você não poderá realizar o download depois.



DECLARO QUE GUARDAREI O ARQUIVO DO CERTIFICADO EM LOCAL SEGURO.

DOWNLOAD DO CERTIFICADO DIGITAL

10

Clique em Download do Certificado Digital para obter o arquivo em seu computador

Parabéns agora você possui um Certificado Digital ICP-EDU!

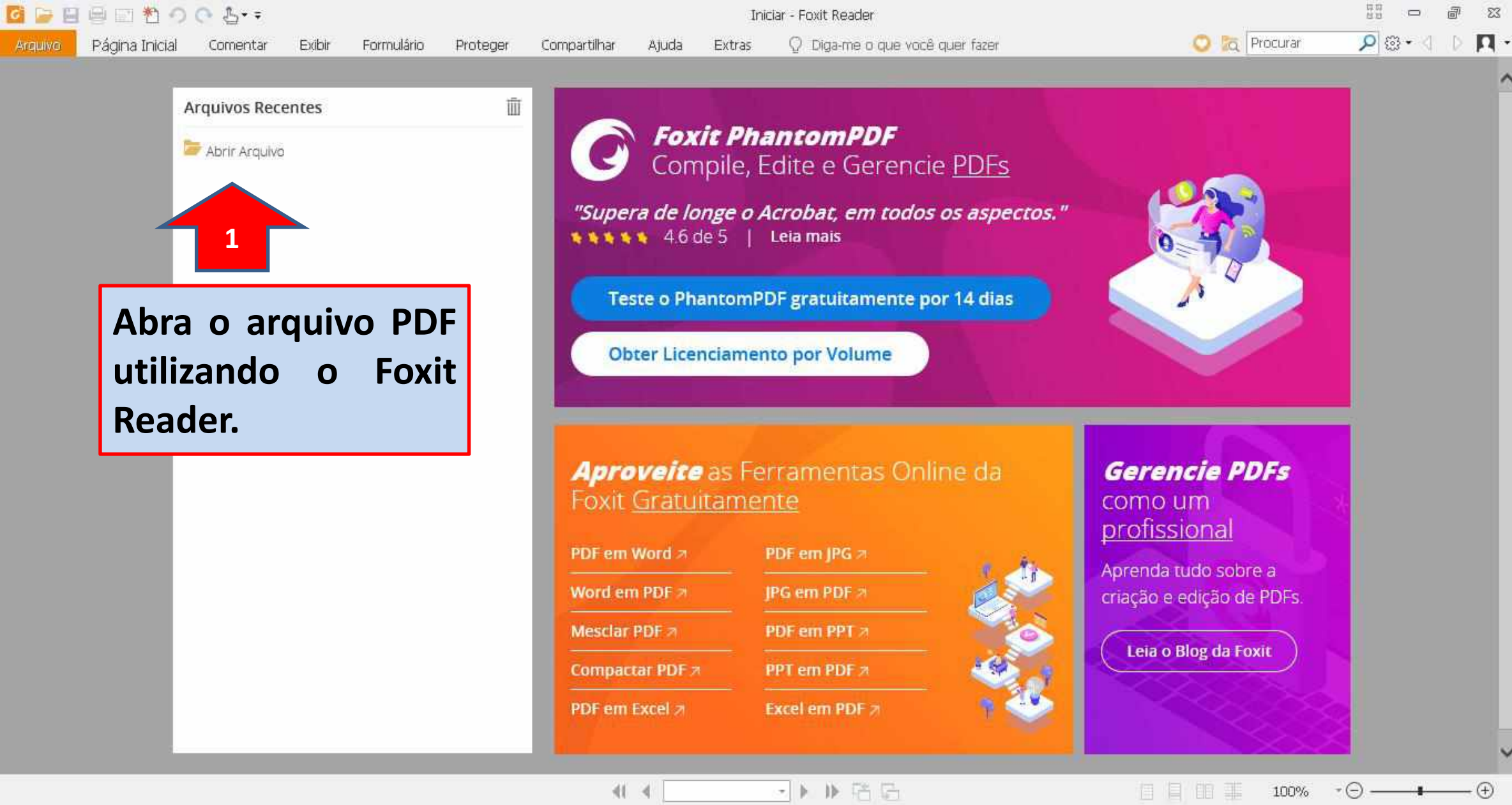


Assinar utilizando o Foxit Reader*

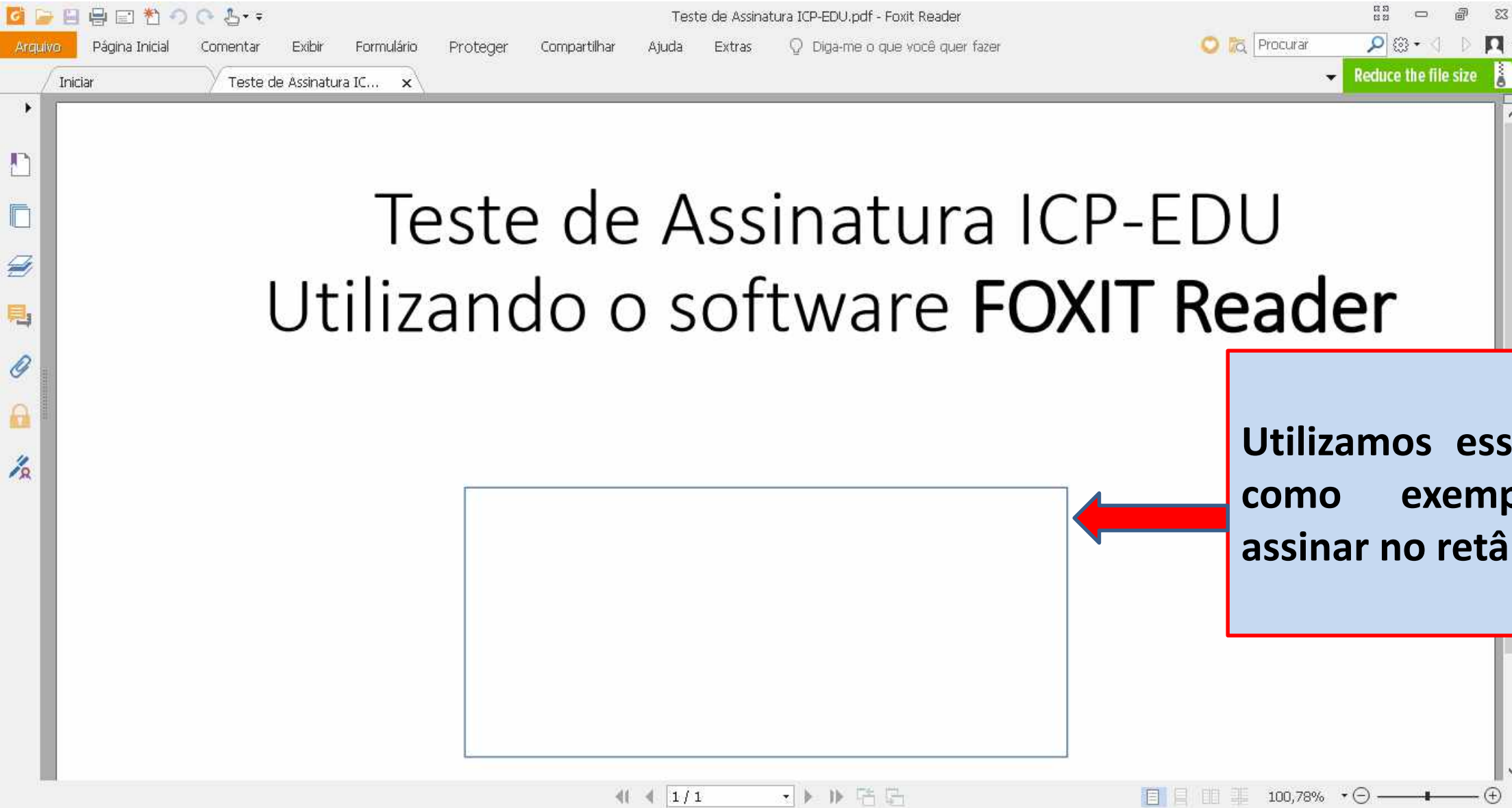


PASSO A PASSO

*versão gratuita em português



**Abra o arquivo PDF
utilizando o Foxit
Reader.**

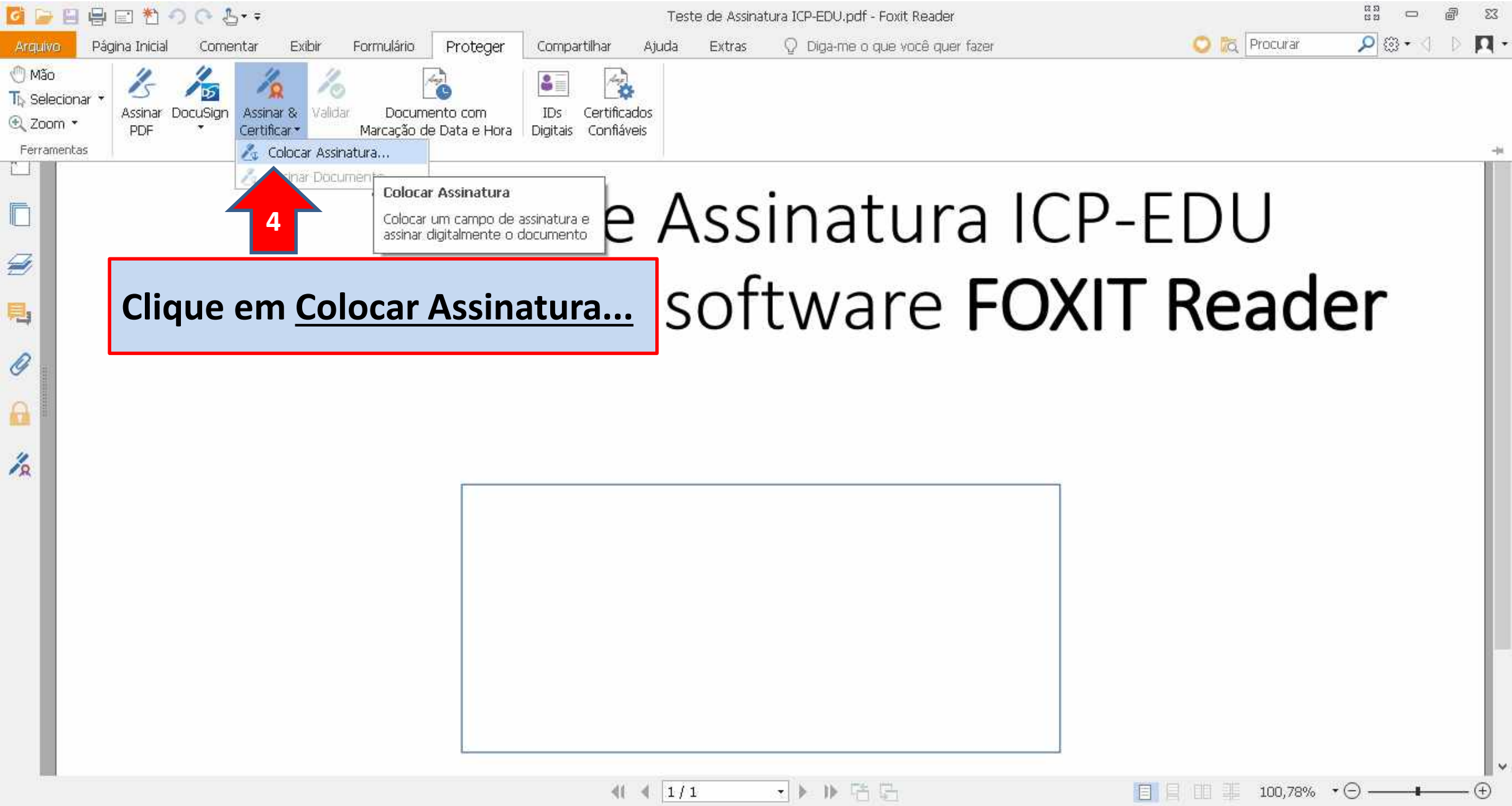


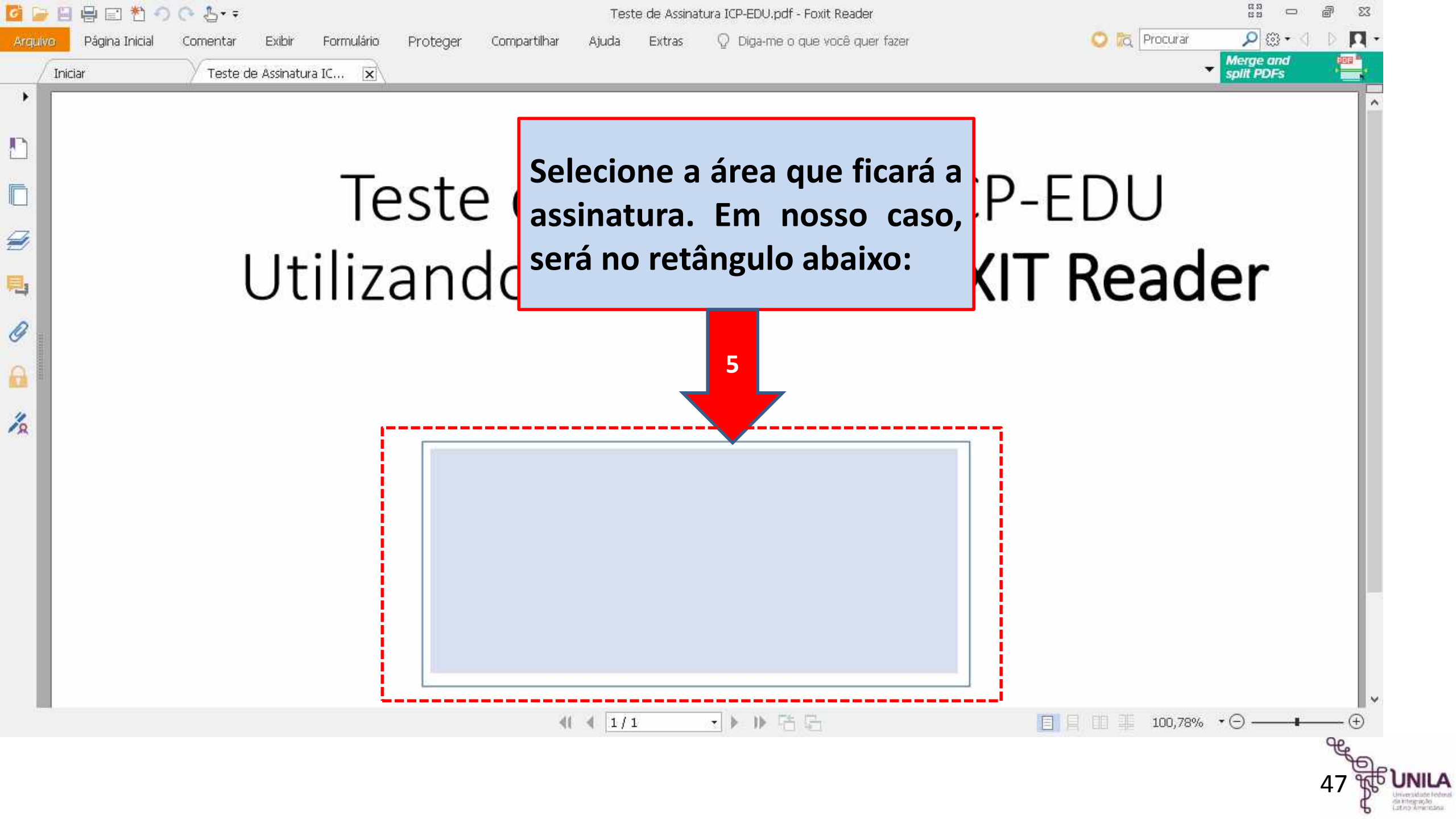
2
Selecione a aba Proteger

3
Clique em Assinar & Certificar.

Teste de Assinatura ICP-EDU
software FOXIT Reader

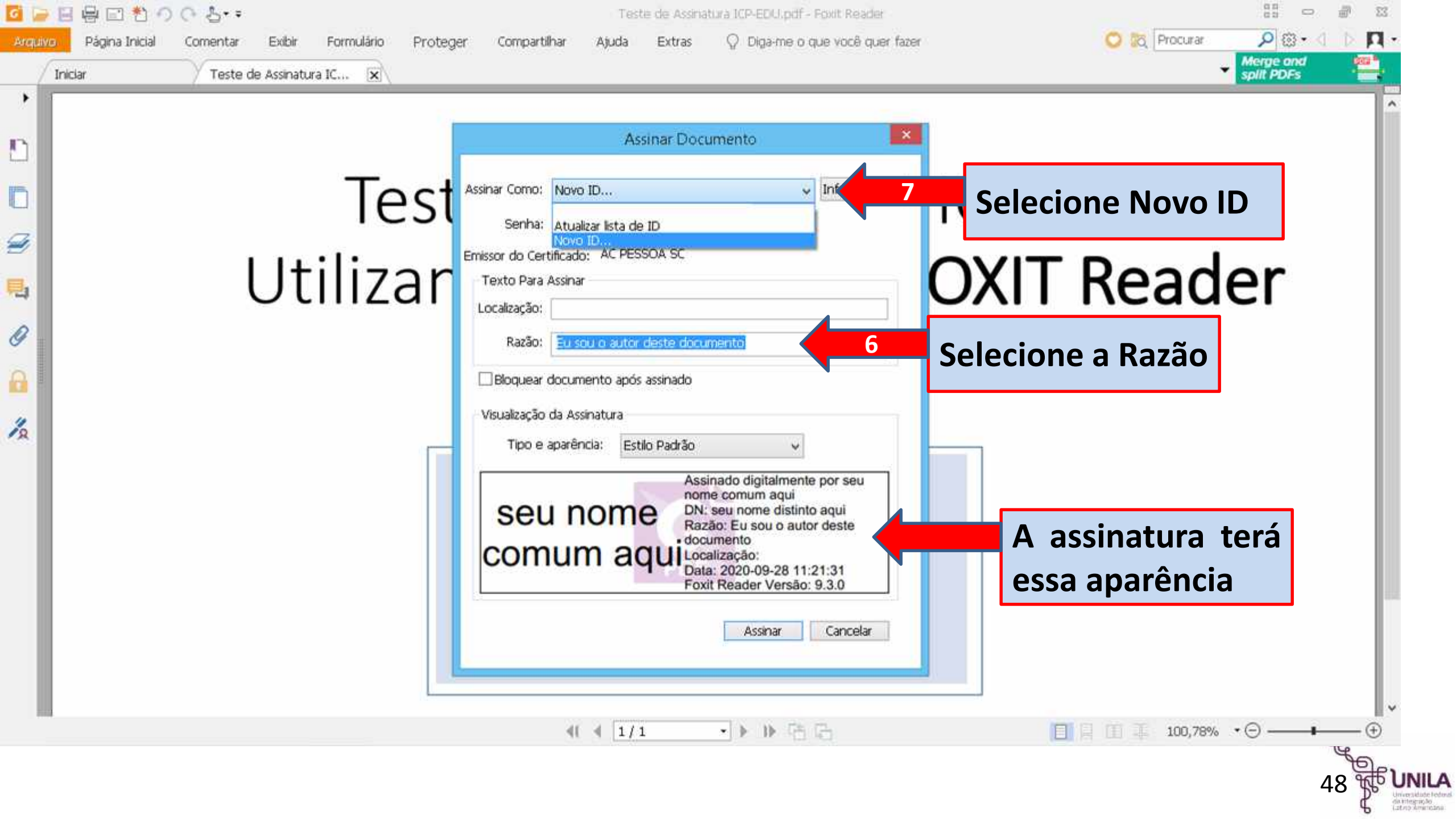






Selecione a área que ficará a assinatura. Em nosso caso, será no retângulo abaixo:

5



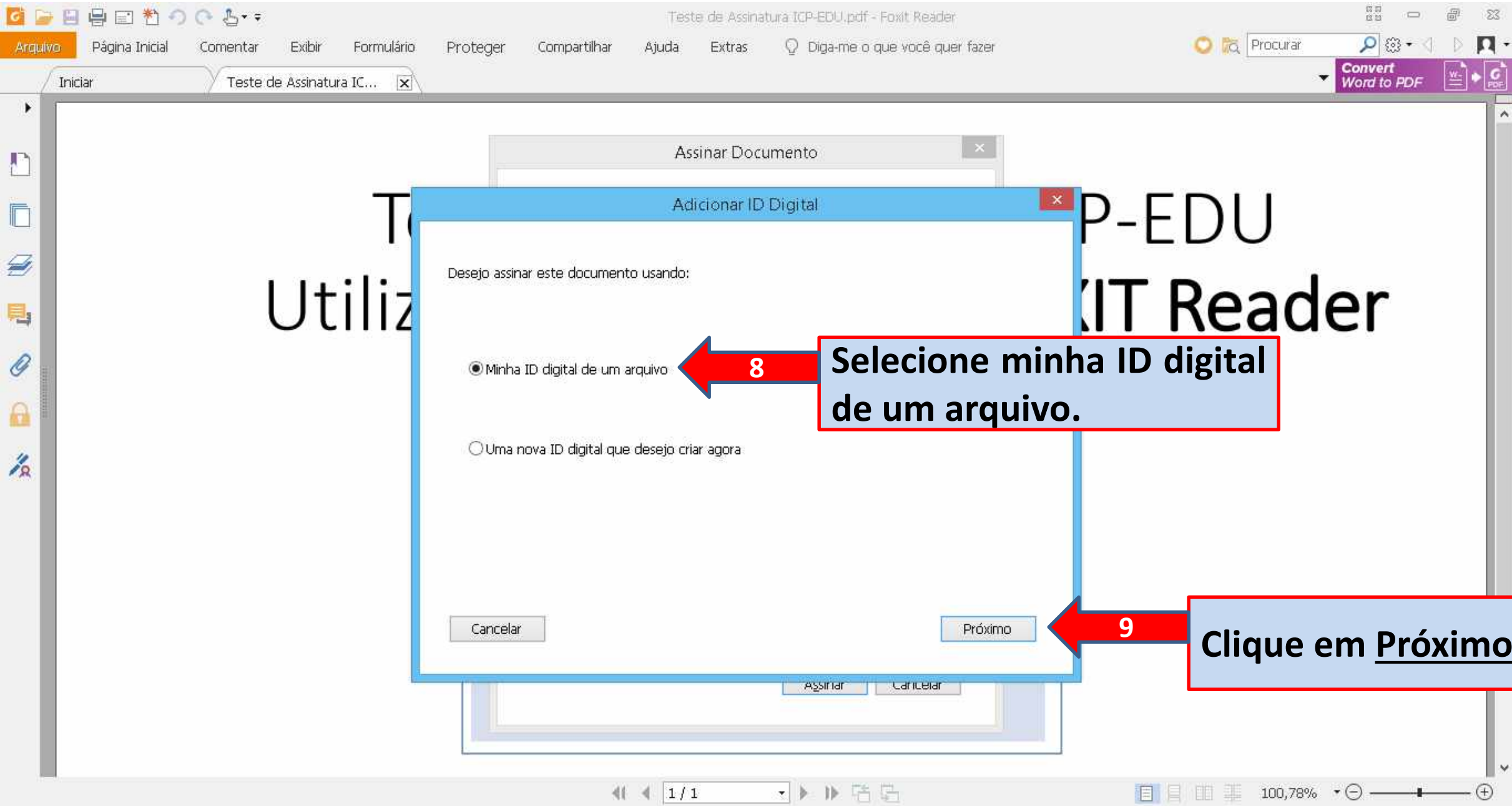
Teste
Utilizar

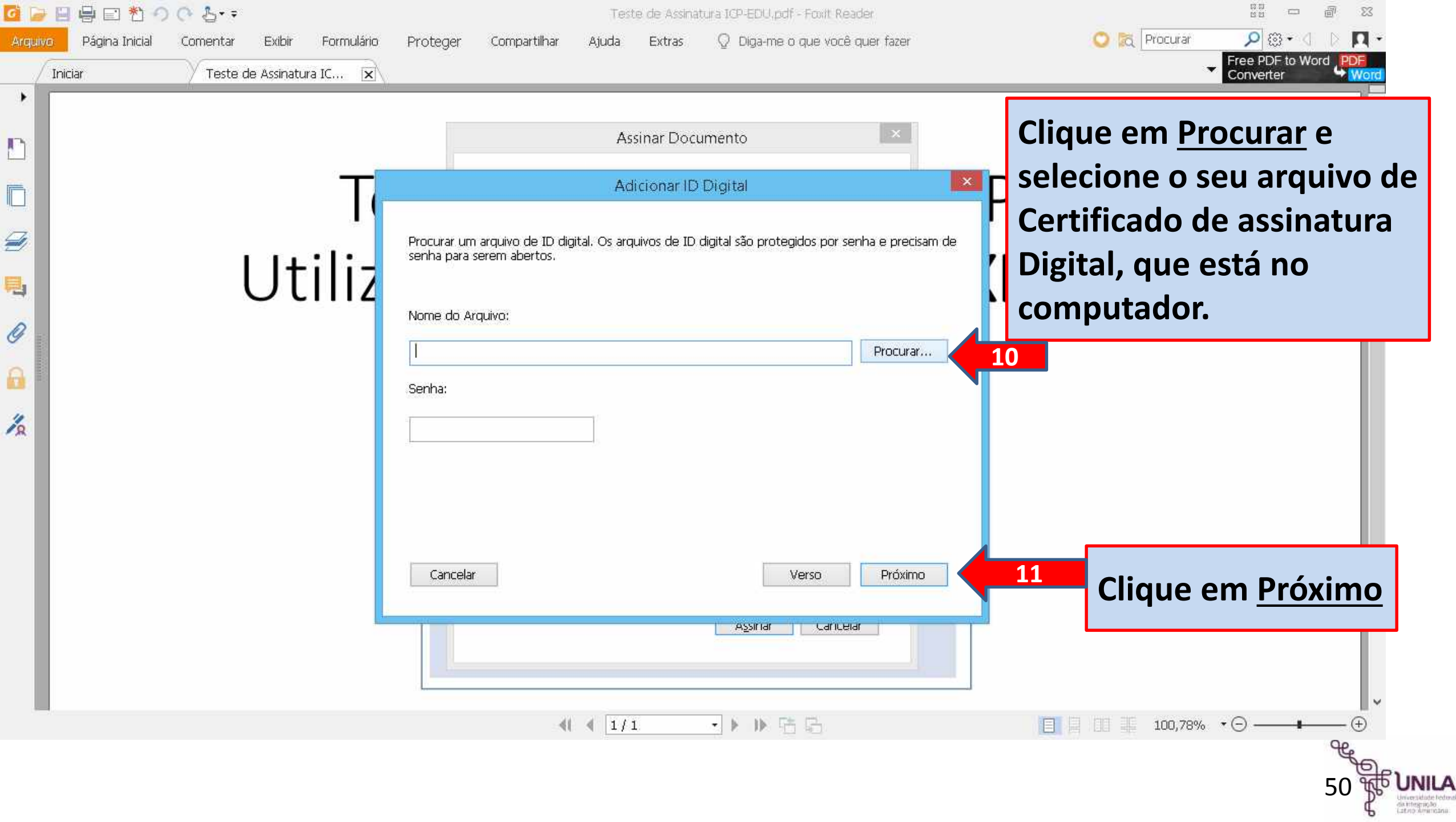
FOXIT Reader

Selecione Novo ID

Selecione a Razão

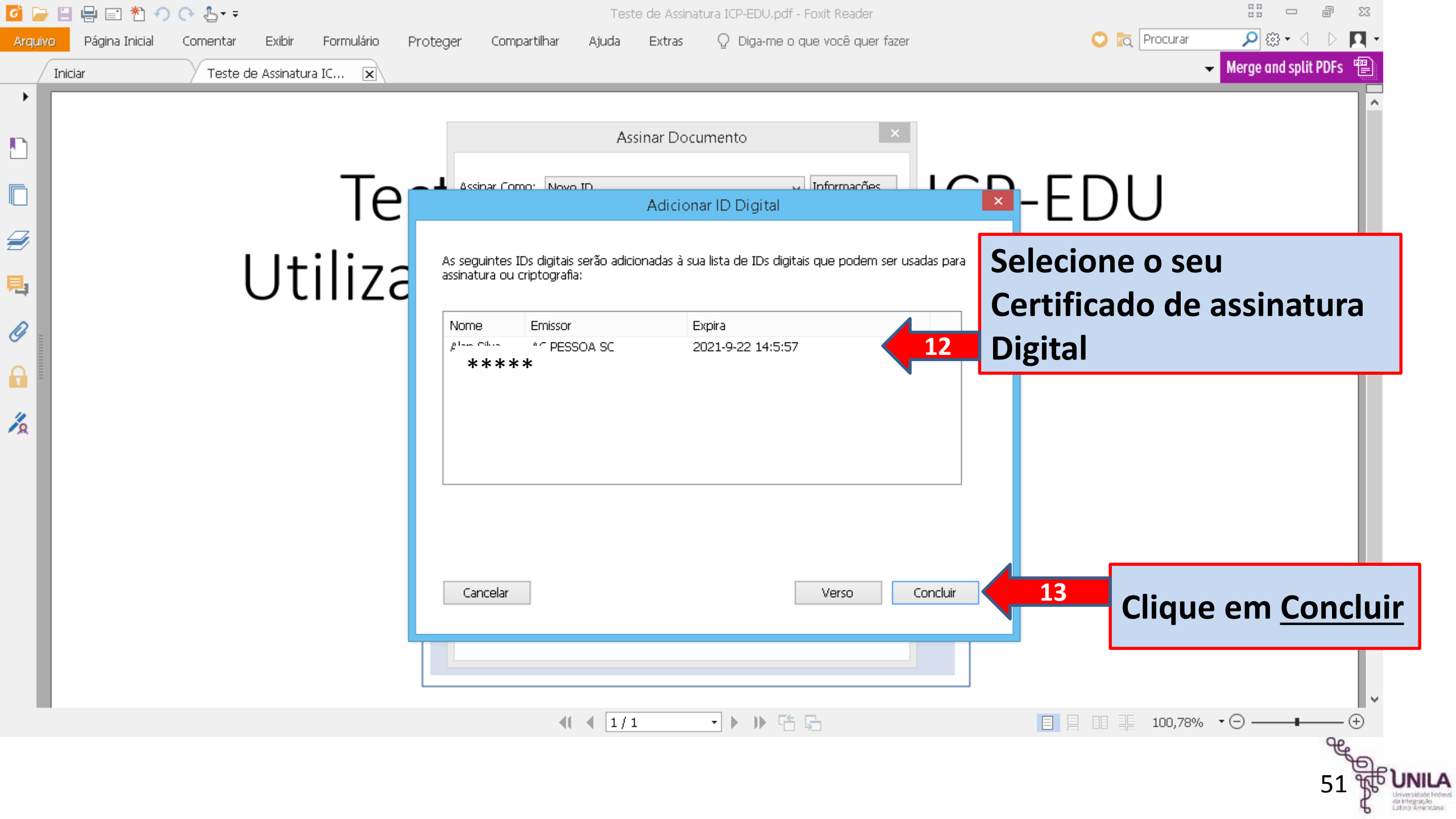
A assinatura terá
essa aparência





Clique em Procurar e selecione o seu arquivo de Certificado de assinatura Digital, que está no computador.

Clique em Próximo



Assinar Documento

Assinar Como: Novo ID Informações

Adicionar ID Digital

As seguintes IDs digitais serão adicionadas à sua lista de IDs digitais que podem ser usadas para assinatura ou criptografia:

Nome	Emissor	Expira
g... P... *****	PESSOA SC	2021-9-22 14:5:57

Cancelar

Verso

Concluir

**Selecione o seu
Certificado de assinatura
Digital**

Clique em Concluir

Teste de Assinatura ICP-EDU.pdf - Foxit Reader

Arquivo Página Inicial Comentar Exibir Formulário Proteger Compartilhar Ajuda Extras Diga-me o que você quer fazer

Iniciar Teste de Assinatura IC...

Merge and split PDFs

Teste Utilizar

FOXIT Reader

Assinar Documento

Assinar Como: 14 **Aparecerá seu nome e CPF**

Senha:

Emissor do Certificado: AC PESSOA SC

Texto Para Assinar:

Localização:

Razão:

☐ Bloquear documento após assinado

Visualização da Assinatura

Tipo e aparência:

seu nome comum aqui

Assinado digitalmente por seu nome comum aqui
DN: seu nome distinto aqui
Razão: Eu sou o autor deste documento
Localização:
Data: 2020-09-28 11:21:31
Foxit Reader Versão: 9.3.0

15 **Aparecerá seus dados na visualização.**

Assinar 16 **Clique em Assinar**

1 / 1 100,78%

Teste de Assinatura ICP-EDU - Assinado.pdf - Foxit Reader

Arquivo Página Inicial Comentar Exibir Formulário Proteger Compartilhar Ajuda Extras Diga-me o que você quer fazer

Convert Excel to PDF

Teste de Assinatura ICP-EDU Utilizando o software FOXIT Reader

seu nome
comum aqui

Assinado digitalmente por seu
nome comum aqui
DN: seu nome distinto aqui
Razão: Eu sou o autor deste
documento
Localização:
Data: 2020-09-28 11:21:31
Foxit Reader Versão: 9.3.0

17

**Pronto! Nosso modelo está
assinado digitalmente.**

1 / 1 100,78%

**Parabéns seu documento está assinado digitalmente
utilizando o FOXIT Reader!**



